INFORME AGENDA

NOTICIEROS DE TV

Febrero/2007

Presidencia de la Nación
COMFER
Comité Federal de Radiodifusión

INFORME AGENDA

Noticieros de TV

C O M F E R

Comité Federal de Radiodifusión

Lic. Julio Donato Bárbaro
Interventor

Lic. Sergio Fernández Novoa
Coordinador General

Sr. Mario López
Director Nacional de Supervisión y Evaluación

Dr. Claudio De Cousandier

Presidencia de la Nación
COMFER
Comité Federal de Radiodifusión

Director de Fiscalización y Evaluación

¿QUÉ ES EL INFORME AGENDA?

Es una herramienta de investigación que permite medir la cobertura televisiva de sucesos noticiables locales y del exterior.

Es un *monitor* sistemático de la Agenda de las diferentes ediciones de los noticieros de Aire y Cable.

Es un estudio basado en datos empíricos que permite estimar estadísticamente la fijación de la Agenda temática y la estrategia de distribución de las informaciones que ejecutan los noticieros.

FICHA METODOLÓGICA

- **Universo:** noticieros de televisión abierta y cable, primeras y segundas ediciones, y continuidades informativas.
- **Unidad de análisis:** unidad informativa (noticia).
- **Técnica de recolección:** análisis de contenido cuantitativo sistemático de la información.
- **Características de la Muestra:** probabilística polietápica, estratificada por conglomerados (días de la semana y segmentos horarios) y aleatoria sistemática.
- **Tamaño de la muestra:** 1472 unidades informativas de noticieros de televisión abierta y cable.
- **Error estadístico:** +/-2,33 % (2 sigmas de confianza = 95%, para distribuciones de varianza máxima).
- **Período de medición:** Febrero de 2007.

Diseño Conceptual y Metodológico de la Investigación:

Lic. Gisela Giro[illegible] Lucila Smith.

Presidencia de la Nación
COMFER
Comité Federal de Radiodifusión

COBERTURA

	EMISORA	PROGRAMA
TELEVISIÓN DE AIRE	CANAL 13	El noticiero del 13
		Telenoche
	TELEFÉ	Telefé Noticias
		Telefé Noticias a las 19
	CANAL 9	Telenueve Primera Edición
		Telenueve Segunda Edición
	AMÉRICA	América Noticias Primera Edición
		América Noticias Segunda Edición
	CANAL 7	Visión 7 Primera Edición
		Visión 7 Segunda Edición
TELEVISION DE CABLE	CRÓNICA TV	Continuidad Informativa
	TODO NOTICIAS	Continuidad Informativa
	CANAL 26	Continuidad Informativa

TEMAS Y SUBTEMAS DE AGENDA

CATEGORÍAS TEMÁTICAS	TEMÁTICAS	
Política y Gobierno	Política de seguridad	Política social
	Política y Gobierno: gobierno, Estado y oposición	Temas de DDHH
	Campañas electorales	Temas de Justicia
	Política económica	Conflicto social
Inseguridad y Policiales	Inseguridad Urbana	Policiales
	Tomas de rehenes	Crímenes sexuales
	Secuestros	Crímenes pasionales
	Robos y asesinatos	Otras informaciones policiales
Información General	Informaciones sobre temas de vida cotidiana	Temas de ciudadanía: minorías, aborto, ecología etc.
	Necrológicas, biográficas y efemérides	Turismo y actividades de tiempo libre
	Notas de color, tendencias y sucesos insólitos	Datos del tiempo y del tránsito
	Arte, cultura, educación, ciencia y técnica	Accidentes
	Juegos de azar	Catástrofes
Deportes y Espectáculos	Deportes nacionales e internacionales	Sociales y espectáculos nacionales e internacionales
Noticias del Exterior	Medio oriente	América Latina
	EEUU y Europa	Otras noticias internacionales

Salud, Tercera Edad y Redes Sociales	Columnas de salud	Redes sociales
	Información sobre la tercera edad	Temas de pobreza y desnutrición

AGENDA DE NOTICIEROS DE FEBRERO DE 2007

¿Cómo se distribuyeron los temas?

(Base=1472 unidades informativas)

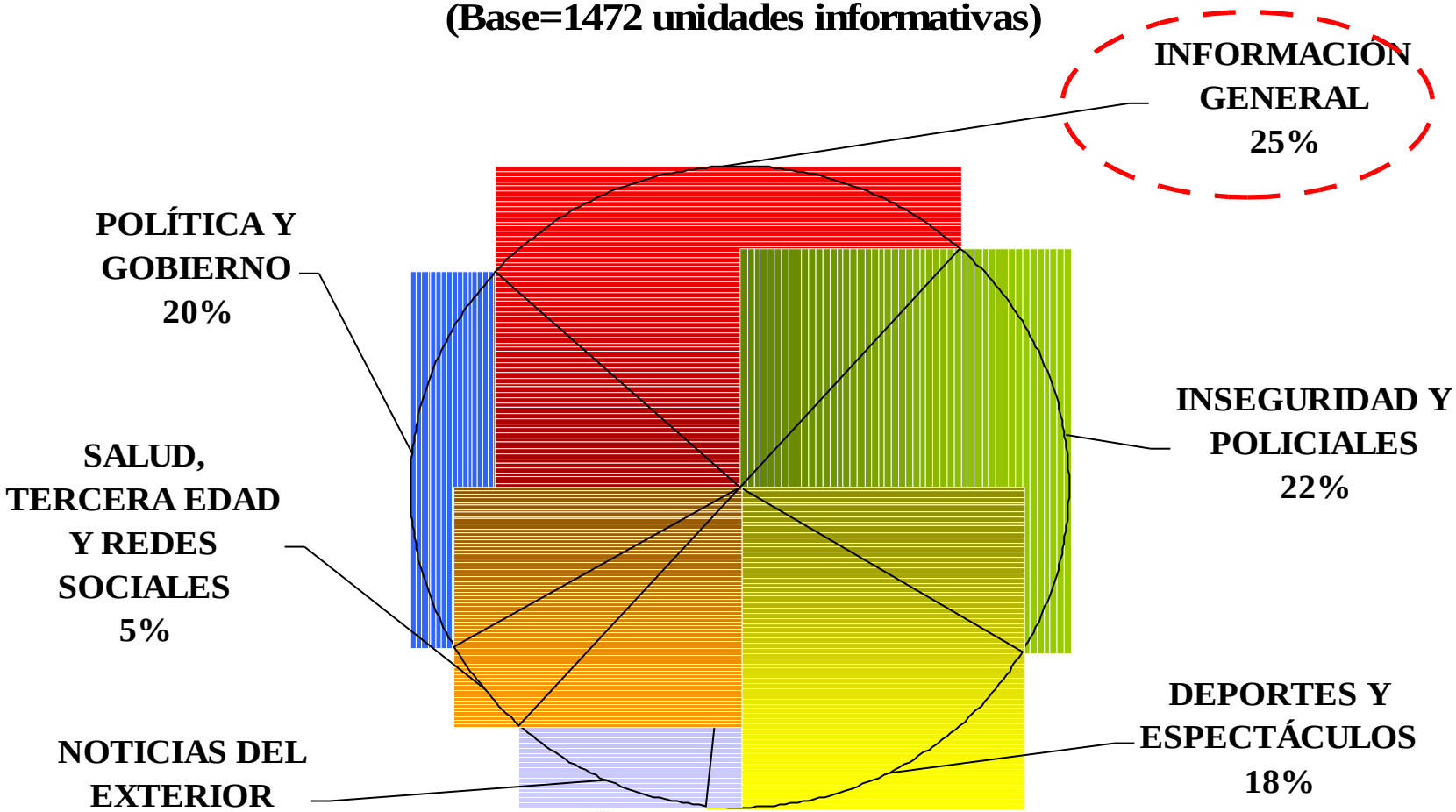

Presidencia de la Nación
COMFER
Comité Federal de Radiodifusión

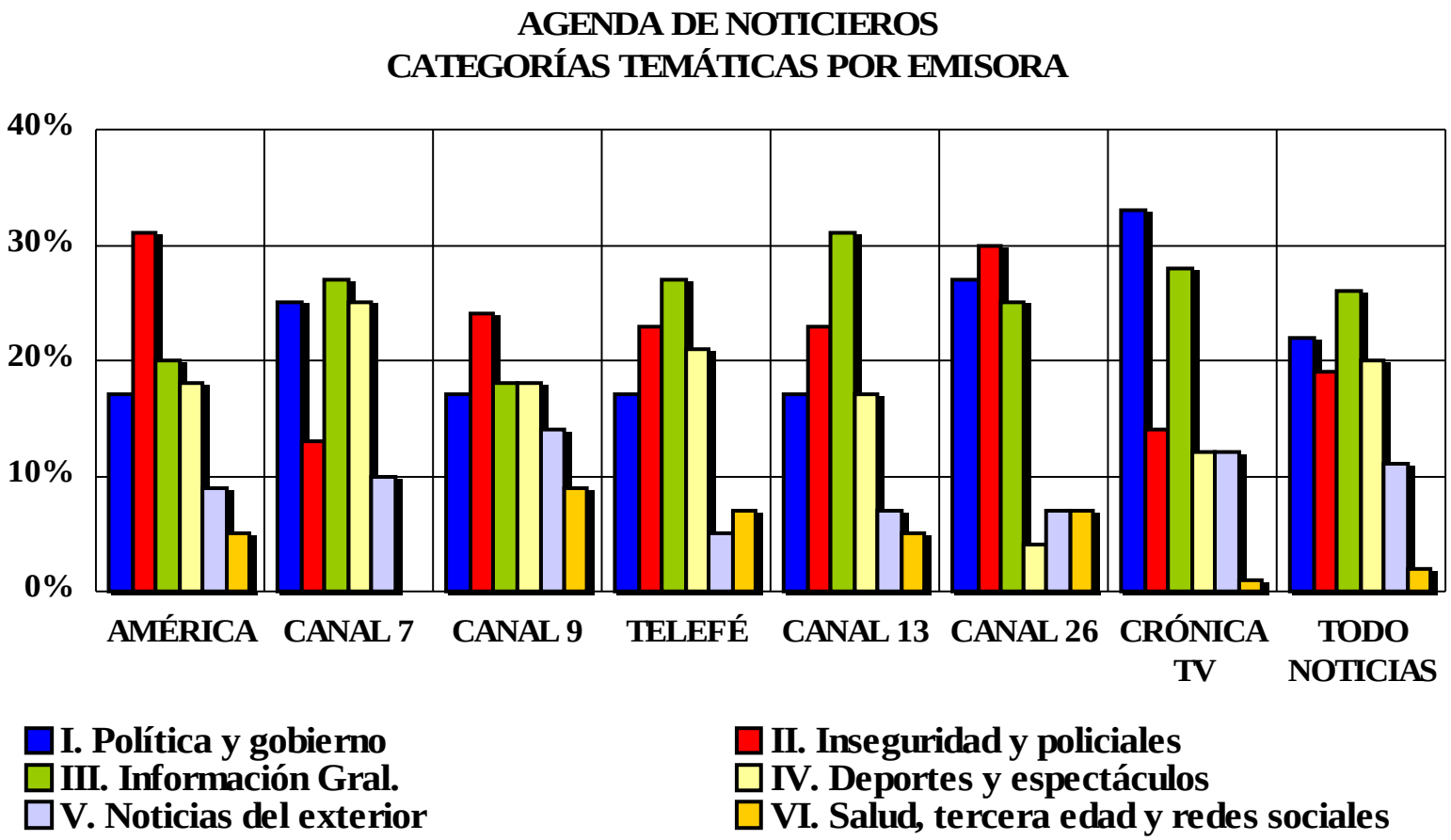

Los temas de *Política y Gobierno* ocupan un lugar privilegiado sólo en la Continuidad informativa de Crónica TV; en tanto que las noticias sobre *Inseguridad y Policiales* se ubican en primer lugar en los noticieros de América y Canal 9 y en la Continuidad Informativa de Canal 26. Las noticias relacionadas con *Información General* ocupan un lugar destacado en todos los noticieros y Continuidades Informativas.

RANKING DE INFORMACIONES DE LA AGENDA DE FEBRERO DE 2007
(Base=1472 unidades informativas)
-Se consideran las 17 primeras noticias del Ranking. No suma 100-

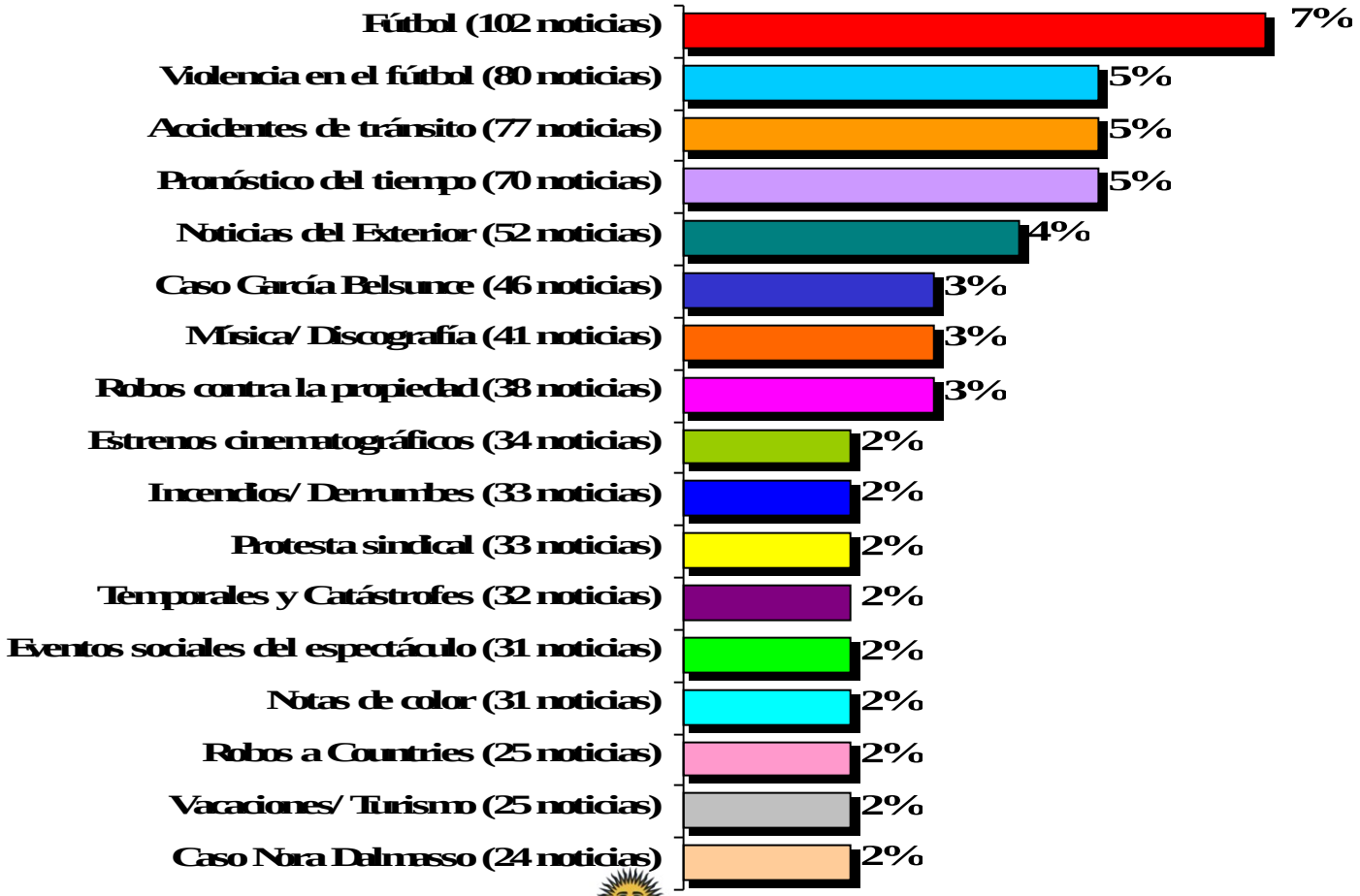

Presidencia de la Nación
COMFER
Comité Federal de Radiodifusión

EVOLUCIÓN DE LOS 5 PRINCIPALES SUBTEMAS DE FEBRERO DE 2007

(% no suma 100)

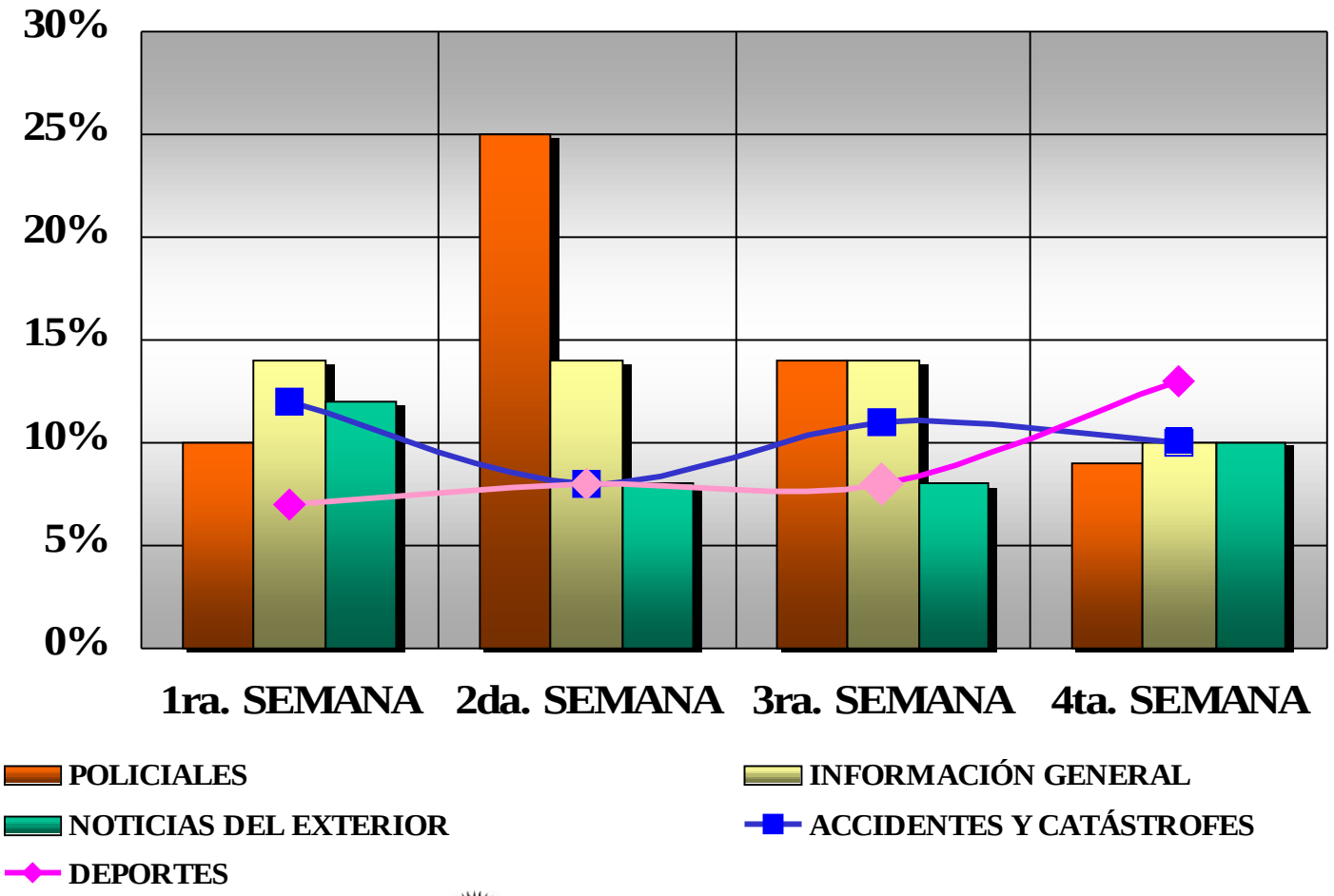

Presidencia de la Nación
COMFER
Comité Federal de Radiodifusión

NOTICIAS POR EMISORA
FEBRERO DE 2007

	AMÉRICA	CANAL 7	CANAL 9	TELEFÉ	CANAL 13	CANAL 26	CRÓNICA TV	TN	TOTAL
Accidentes y Catástrofes	3,23%	7,05%	**11,33%**	8,51%	**13,53%**	9,10%	**13,37%**	**12,69%**	10,32%
Campañas Electorales	1,61%	1,41%	0,67%	1,59%	1,38%	4,54%	2,14%	2,24%	1,56%
Ciudadanía	3,23%	1,41%	1,99%	1,06%	3,32%	2,27%	0,53%	1,5%	2,13%
Conflicto Social	6,99%	7,04%	6,01%	5,31%	5,80%	**11,36%**	10,15%	8,21%	6,25%
Deportes	6,46%	9,86%	9,34%	10,11%	9,39%	2,27%	4,81%	13,44%	8,70%
Derechos Humanos	0%	0%	0%	0%	0,56%	0%	0,53%	0,75%	0,27%
Economía	1,62%	2,82%	4,33%	1,60%	2,22%	4,54%	8,02%	2,25%	3,13%
Espectáculos	**11,83%**	**15,5%**	8,99%	10,63%	7,47%	2,27%	7,48%	6,72%	8,92%
Exterior	8,62%	8,46%	12,67%	4,26%	5,80%	9,08%	12,28%	10,46%	9,44%
Información General	14%	**19,72%**	5,31%	**18,08%**	**15,77%**	**13,63%**	**14,43%**	**11,96%**	**12,92%**
Inseguridad	9,68%	1,41%	7,67%	6,92%	10,22%	4,54%	4,79%	7,47%	8,43%
Justicia	0,54%	1,41%	1%	0%	0,55%	2,27%	1,06%	0,75%	0,75%
Policiales	**20,99%**	11,28%	**16,66%**	**16,48%**	12,43%	25%	8,53%	11,20%	**14,55%**
Política de Seguridad	1,61%	2,82%	1%	3,19%	1,94%	0%	0,53%	4,48%	1,91%
Política Social	2,69%	4,23%	1%	1,60%	2,48%	0%	1,59%	0,75%	2,04%
Política y Gobierno	2,16%	5,64%	2,67%	3,72%	2,21%	2,27%	9,08%	3,00%	3,67%
Salud y Redes Sociales	4,86%	0%	9,32%	6,91%	4,69%	6,81%	0,53%	2,24%	5,03%
	100%	**100%**	**100%**	**100%**	**100%**	**100%**	**100%**	**100 %**	**100%**

Base= 1472 unidades informativas

COMPARATIVO DICIEMBRE DE 2006- ENERO- FEBRERO DE 2007
EVOLUCIÓN DE TRES NOTICIAS

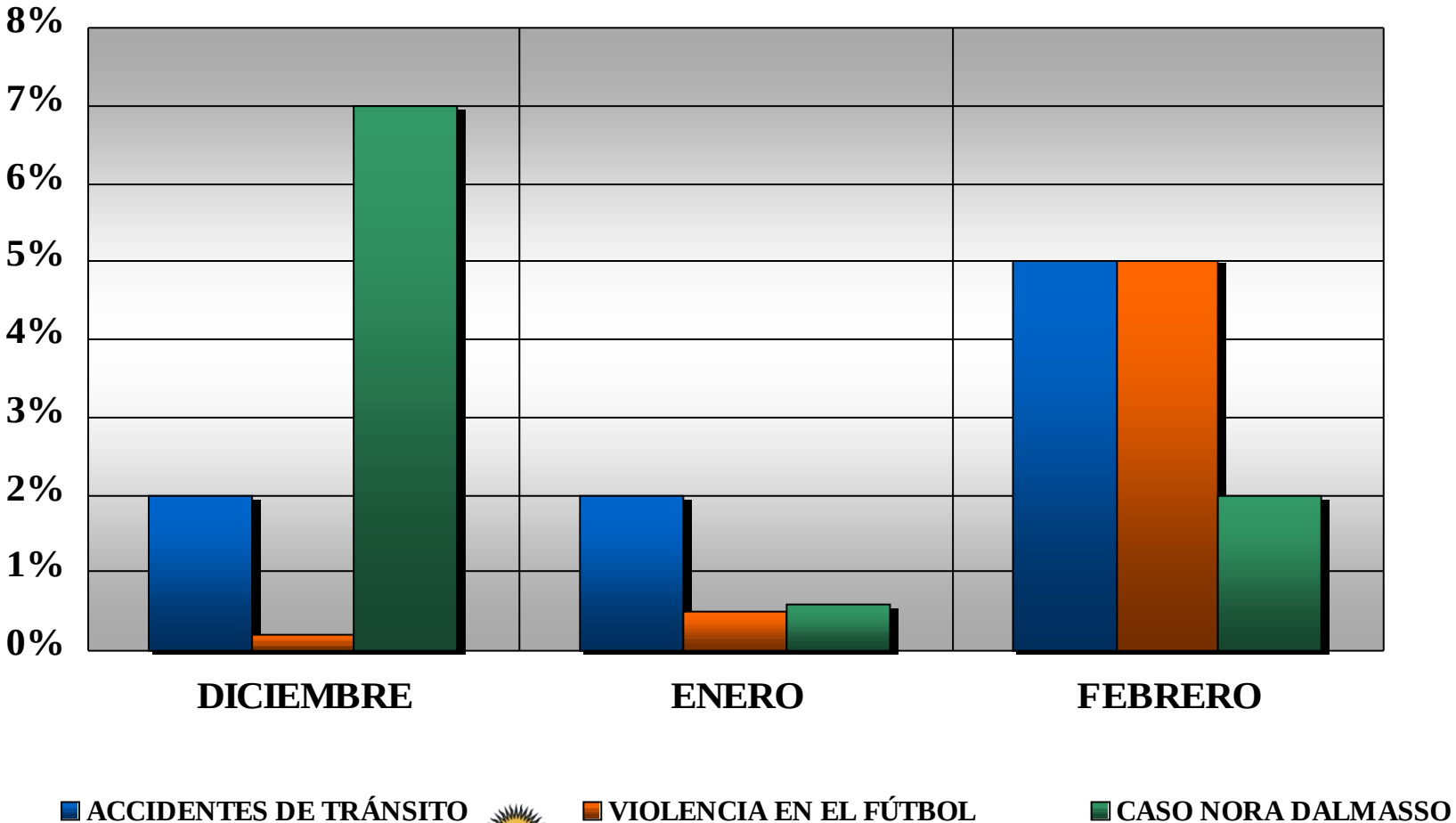

Presidencia de la Nación
COMFER
Comité Federal de Radiodifusión

Agenda de Política y Gobierno

Febrero/2007

Presidencia de la Nación
COMFER
Comité Federal de Radiodifusión

AGENDA DE POLÍTICA Y GOBIERNO
(Base=299 unidades informativas -20% de las noticias s/Gráfico de página 5)

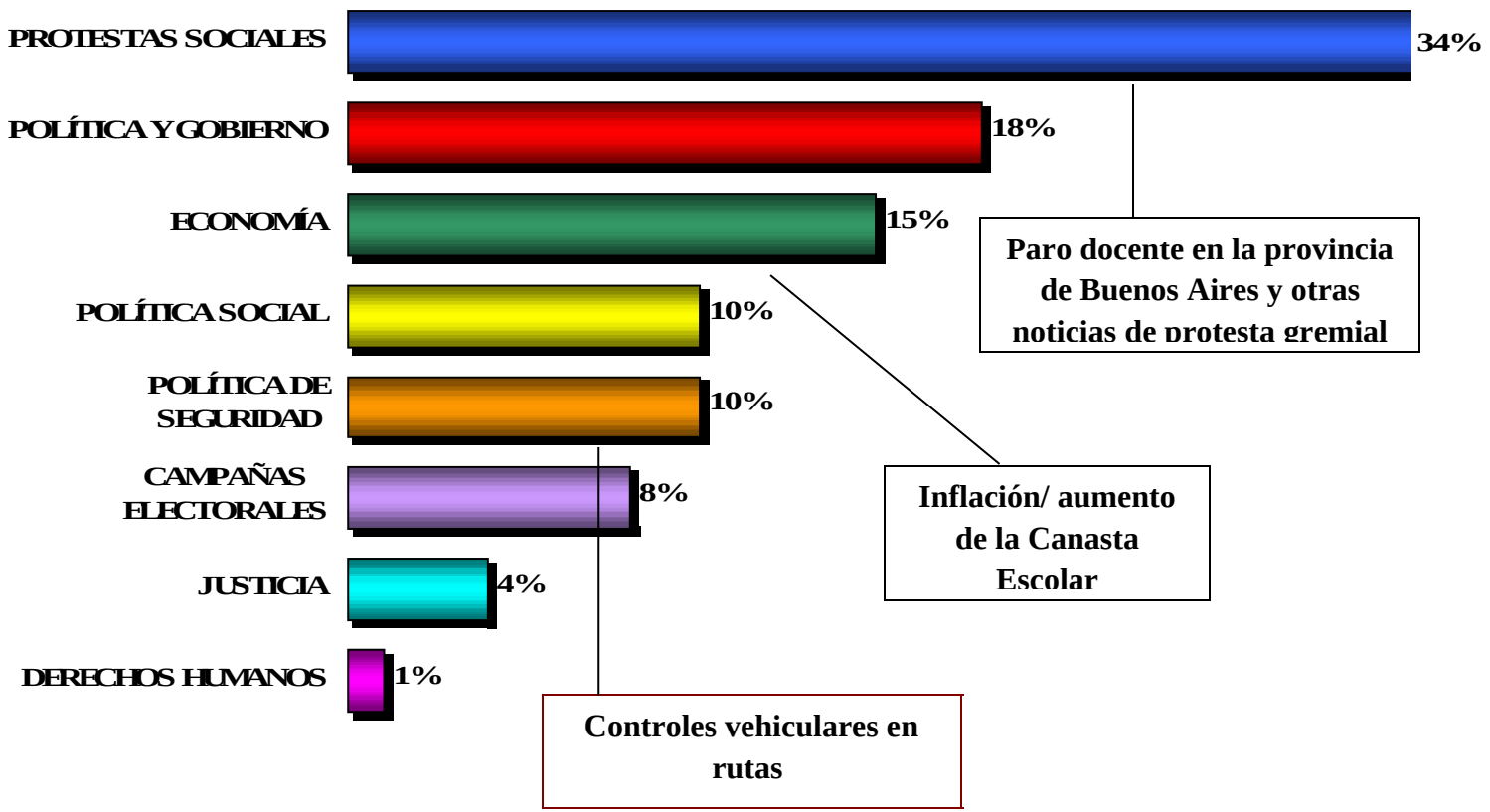

Presidencia de la Nación
COMFER
Comité Federal de Radiodifusión

Presidencia de la Nación
COMFER
Comité Federal de Radiodifusión

PRINCIPALES SUBTEMAS DE LA AGENDA DE POLÍTICA Y GOBIERNO POR EMISORA
(Base=299 unidades informativas - 20% de las noticias s/Gráfico de página 5- % no suma 100)

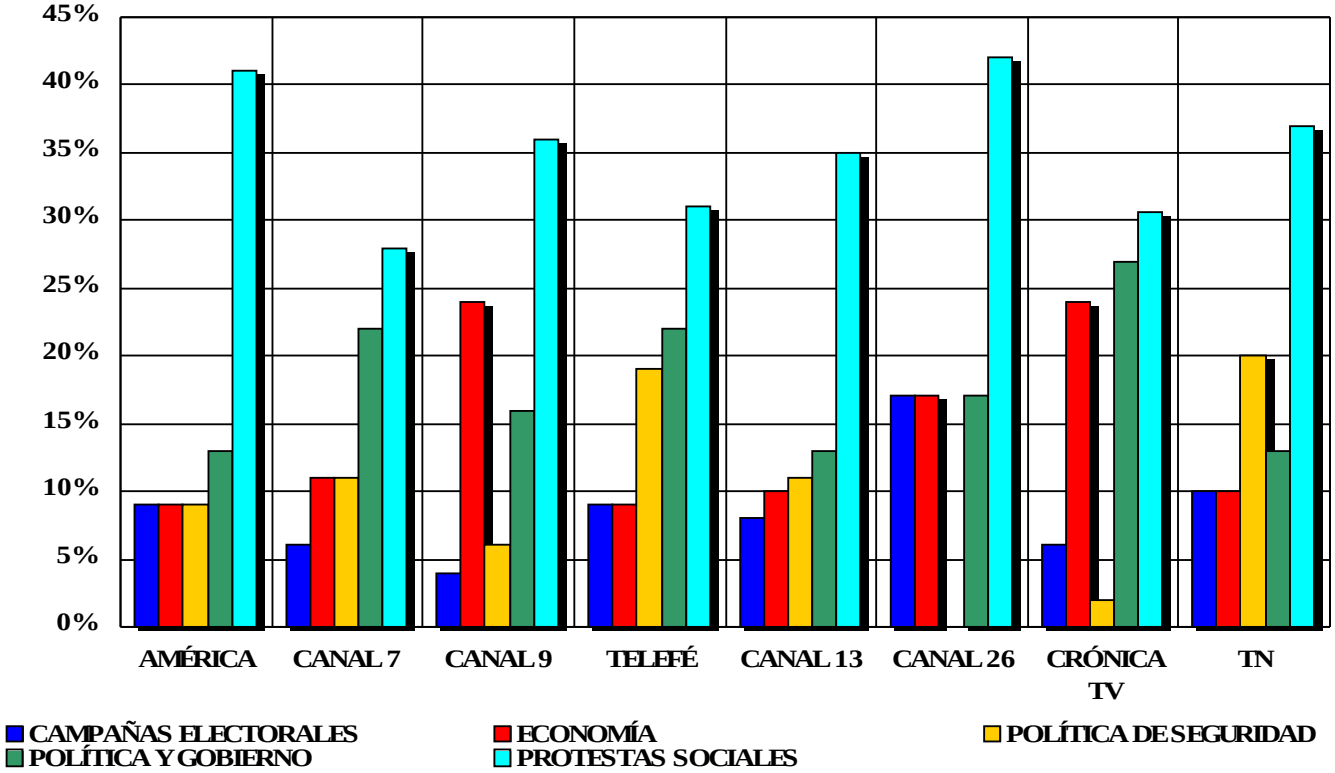

Presidencia de la Nación
COMFER
Comité Federal de Radiodifusión

% no suman 100, se consideran sólo los 4 principales temas

Agenda de Inseguridad y Policiales

Febrero/2007

Presidencia de la Nación
COMFER
Comité Federal de Radiodifusión

DISTRIBUCIÓN DE NOTICIAS DE AGENDA DE INSEGURIDAD Y POLICIALES (Base=328 unidades informativas - 22% del total de noticias s/Gráfico de página 5)

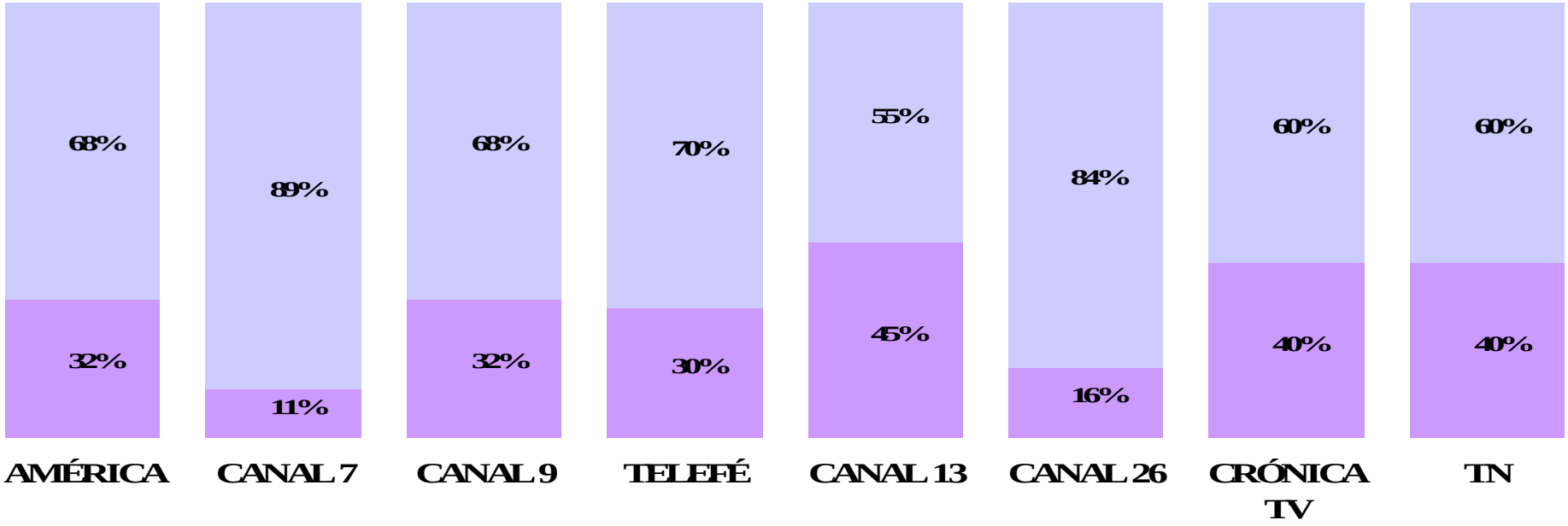

NOTICIAS POLICIALES (Crímenes pasionales, violaciones, desapariciones, etc.)

INSEGURIDAD (Secuestros, robos, asaltos, etc.)

DISTRIBUCIÓN DE NOTICIAS DE INSEGURIDAD Y POLICIALES POR EMISORA

(Base= 328 unidades informativas - 22% del total de noticias s/Gráfico de página 5)

Seguridad y policiales	**AMÉRICA**	**CANAL 7**	**CANAL 9**	**TELEFÉ**	**CANAL 13**	**CRÓNICA TV**	**CANAL 26**	**TN**
Violencia en el fútbol	**24.56%**	**33.33%**	**23.29%**	**27.27%**	**18.29%**	**24%**	**53.85%**	**24%**
Caso García Belsunce	**17.54%**	0%	**13.7%**	**15.91%**	**19.51%**	4%	0%	8%
Otros Robos contra la propiedad	8.77%	0%	10.96%	2.27%	**19.51%**	**20%**	0%	**12%**
Robos a edificios/ Casas	7.02%	0%	6.85%	9.09%	12.2%	4%	7.69%	0%
Caso Nora Dalmasso	7.02%	11.11%	9.59%	9.09%	3.66%	8%	7.69%	8%
Gatillo Fácil/ Torturas/ Abuso policial	8.77%	0%	6.85%	6.82%	1.22%	4%	0%	8%
Narcotráfico/ Contrabando	8.77%	0%	6.85%	2.27%	1.22%	4%	0%	0%
Picadas trágicas	3.51%	0%	1.37%	6.82%	1.22%	4%	**15.38%**	8%
Abusos sexuales/ Violaciones	1.75%	0%	5.48%	4.55%	4.88%	0%	0%	4%
Asesinatos relacionados con la inseguridad	0%	11.11%	2.74%	4.55%	4.88%	4%	0%	4%
Toma de rehenes	7.02%	0%	1.37%	0%	2.44%	0%	0%	4%
Crímenes pasionales/ Violencia familiar	1.75%	11.11%	1.37%	0%	2.44%	8%	0%	0%
Otras noticias policiales	3.51%	0%	1.37%	2.27%	0%	4%	7.69%	0%
Secuestros express	0%	0%	1.37%	6.82%	1.22%	0%	0%	4%
Desapariciones de personas	0%	**22.22%**	2.74%	0%	0%	0%	0%	4%
Robos a bancos	0%	0%	1.37%	0%	1.22%	4%	0%	8%
Causas/ Fallos judiciales sobre casos policiales	0%	11.11%	0%	0%	3.66%	0%	0%	4%
Otros secuestros	0%	0%	0%	0%	2.44%	0%	0%	0%
Violencia en discotecas/ Patovicas	0%	0%	0%	2.27%	0%	4%	0%	0%
Estafas/ Terrorismo informático/ Grandes desfalcos	0%	0%	2.74%	0%	0%	0%	0%	0%
Tiroteos/ Enfrentamientos con la policía	[illegible]	[illegible]	[illegible]	[illegible]%	0%	0%	7.69%	0%

Otras noticias sobre la inseguridad	0%	0%	0%	0%	0%	4%	0%	0%
	100%	**100%**	**100%**	**100%**	**100%**	**100%**	**100%**	**100%**